



पंजाब नैशनल बैंक



punjab national bank



Share Department, Board & Coordination Division, HO Plot No.4, Sector 10, Dwarka, New Delhi-110075, Tel No: 011-28044857, E-mail: hosd@pnb.co.in

REF: HO/BD/SD/2020-21

Date: 22.06.2020

Scrip Code : PNB The Asstt. Vice President National Stock Exchange of India Limited "Exchange Plaza", Bandra – Kurla Complex, Bandra (E), <u>Mumbai – 400 051</u>	Scrip Code : 532461 The Dy. General Manager Bombay Stock Exchange Limited 1 st Floor, Phiroze Jeejeebhoy Towers Dalal Street, <u>Mumbai – 400 001</u>
--	---

Dear Sir (s),


Reg.: Newspaper publication of Audited Financial Results for the quarter/ year ended 31st March, 2020

Pursuant to Regulation 47 of SEBI (Listing Obligations & Disclosure Requirements) Regulations, 2015, please find enclosed copies of the Newspaper Advertisements regarding Audited Financial Results (Standalone & Consolidated) for the quarter/ year ended on 31st March, 2020 published in Financial Express (English version) and Jansatta (Hindi version) on 21.06.2020.

This is for your information and record please.

Thanking you,


Yours faithfully,


(Ekta Pasricha)
Company Secretary




Encl: as above.

Financial Express- 21.06.2020



#justoneapp



**WHEN OUR
CUSTOMERS PROGRESS,
WE PROGRESS.**

↑ Domestic Deposits
↑ Retail Credit
↑ Domestic CASA Share
↓ Net NPA ratio

**AUDITED FINANCIAL RESULTS FOR THE QUARTER/YEAR ENDED 31ST MARCH 2020
(STANDALONE & CONSOLIDATED)**

(₹ In Crores)

Particulars	Standalone		Consolidated		
	Quarter Ended 31.03.2020 (Audited)	Year Ended 31.03.2020 (Audited)	Quarter Ended 31.03.2019 (Audited)	Year Ended 31.03.2019 (Audited)	Year Ended 31.03.2019 (Audited)
Total Income from operations (Net)	16,388.32	63,074.16	14,725.13	64,306.13	59,514.52
Net Profit/(Loss) from ordinary activities after tax	-697.20	336.20	-4,749.64	438.45	-9,570.11
Net Profit/(Loss) for the period after tax (after extraordinary items)	-697.20	336.20	-4,749.64	438.45	-9,570.11
Equity Share Capital	1,347.51	1,347.51	920.81	1,347.51	920.81
Reserves (excluding revaluation reserves as per Balance Sheet of previous year)		56,251.28		41,581.33	37,281.36
Earnings per Share (before extraordinary items) (of ₹ 2 each)					
Basic	-1.03	0.62	-12.38	0.80	-29.68
Diluted	-1.03	0.62	-12.38	0.80	-29.68
Earnings per Share (after extraordinary items) (of ₹ 2 each)					
Basic	-1.03	0.62	-12.38	0.80	-29.68
Diluted	-1.03	0.62	-12.38	0.80	-29.68



Note: The above is an extract of the detailed format of Quarterly/Annual Financial Results filed with the Stock Exchanges under Regulation 33 of the SEBI (Listing and Other Disclosure Requirements) Regulations, 2015. The full format of the Quarterly/Annual Financial Results are available on the Stock Exchange websites (www.nseindia.com and www.bseindia.com) and on the Bank's website (www.pnbindia.in).

Place : New Delhi Shri A.K. Azad Shri Vijay Duba Shri Sanjay Kumar Dr. R.K. Yaduvanshi Shri CH. S.S. Mallikarjuna Rao
Date : 19.06.2020 Executive Director Executive Director Executive Director Executive Director MD & CEO





Head Office: Plot No. 4, Sector 10, Dwarka, New Delhi-110075 pnbindia.in www.pnbindia.in



जनसत्ता - 21.06.2020

ग्राहकों की प्रगति हमारी प्रगति

करोड़ जमा राशियाँ

कुहरा भूषण

घरेलू काला शेयर

निचल एनपीए अनुपात

31 मार्च, 2020 को समाप्त तिमाही वर्ष के लिए लेखा-परीक्षित वित्तीय परिणाम
(स्टैंडअलोन एवं कंसोलिडेटेड)

विवरण	स्टैंडअलोन			कंसोलिडेटेड	
	31.03.2020 को समाप्त तिमाही (लेखा-परीक्षित)	31.03.2020 को समाप्त वर्ष (लेखा-परीक्षित)	31.03.2019 को समाप्त तिमाही (लेखा-परीक्षित)	31.03.2020 को समाप्त वर्ष (लेखा-परीक्षित)	31.03.2019 को समाप्त वर्ष (लेखा-परीक्षित)
परिचालन से कुल आय (शुद्ध)	16388.32	63,074.16	14,725.13	64306.13	59,514.52
कर के पश्चात् सामान्य गतिविधियों से शुद्ध लाभ/(हानि)	-697.20	336.20	-4,749.64	438.45	-9,570.11
कर के पश्चात् अवधि के लिए शुद्ध लाभ/(हानि) (असाधारण मदों के पश्चात्)	-697.20	336.20	-4,749.64	438.45	-9,570.11
इक्विटी शेयर पुंजी	1,347.51	1,347.51	920.81	1,347.51	920.81
प्रारक्षित निधियाँ (पिछले वर्ष के तुलन पत्र के अनुसार पुनर्मूल्यांकन को छोड़कर प्रारक्षित निधियाँ)		56,251.28		41,581.33	37,281.36
प्रति शेयर आय (असाधारण मदों से पूर्व) (प्रत्येक ₹ 2)					
बेसिक	-1.03	0.62	-12.38	0.80	-29.68
डाइल्यूटेड	-1.03	0.62	-12.38	0.80	-29.68
प्रति शेयर आय (असाधारण मदों के पश्चात्) (प्रत्येक ₹ 2)					
बेसिक	-1.03	0.62	-12.38	0.80	-29.68
डाइल्यूटेड	-1.03	0.62	-12.38	0.80	-29.68

टिप्पणी: उक्त सेबी (सूचीबद्धता और अन्य प्रकटीकरण अपेक्षाएं) विनियमन, 2015 के विनियम 33 के अंतर्गत स्टॉक एक्सचेंजों के साथ तिमाही/वार्षिक वित्तीय परिणाम फाइल करने के विस्तृत प्रारूप का सार है। तिमाही/वार्षिक वित्तीय परिणामों का पूर्ण प्रारूप स्टॉक एक्सचेंजों की वेबसाइटों (www.nseindia.com and www.bseindia.com) तथा बैंक की वेबसाइट (www.pnbindia.in) पर उपलब्ध है।

स्थान: नई दिल्ली
दिनांक: 19.06.2020

श्री ए.के. आजाद
कार्यपालक निदेशक

श्री विजय दुबे
कार्यपालक निदेशक

श्री सोहन कुमार
कार्यपालक निदेशक

श्री आर.के. चतुर्वेदी
कार्यपालक निदेशक

श्री सीएच. एस.एस. मल्लिकार्जुन राव
प्रबंध निदेशक एवं मुख्य कार्यपालक अधिकारी

प्रधान कार्यालय: प्लॉट नं. 4, सेक्टर 10, द्वारका, नई दिल्ली-110075

PNB pnbindia.in www.pnbindia.in

नई दिल्ली

